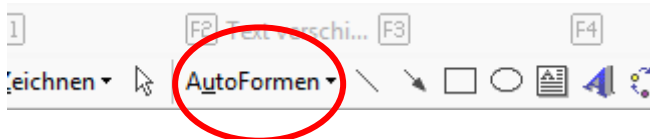
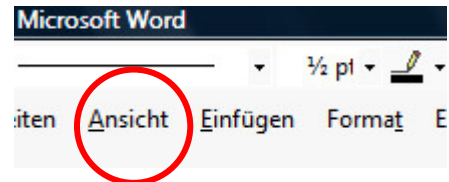



Aufgaben erfinden - Anleitung

1. Entsprechendes Word Dokument öffnen.
2. Unter *Ansicht* → *Symbolleiste* → *Zeichnen* wählen.
3. Unter *Autoformen* → *Legenden* wählen



4. Mittels Drag&Drop Legende positionieren
5. Größe durch Ziehen verändern
6. Text eingeben.
7. Text formatieren (Schriftart, -größe, -farbe, ...)
8. Zusätzliche Legenden einfügen (mindestens 4)
9. Weitere Aufgaben/Fragestellungen erfinden.
10. Wenn du möchtest, kannst du noch den Hintergrund des Aufgabenblattes verändern.



**Berechne das Volumen
des Würfels.**

Word Dokument als *aufgabe_name.doc* unter (Ordner angeben) speichern.